

nos toca en números

**Síntesis mensual del análisis
presupuestario del Gobierno Central,
destinado a niñez y adolescencia**

A octubre de 2013*

- Presupuesto general
- Inversión en niñez y adolescencia
- Inversión en nutrición
- Seguridad y justicia

Guatemala, noviembre de 2013

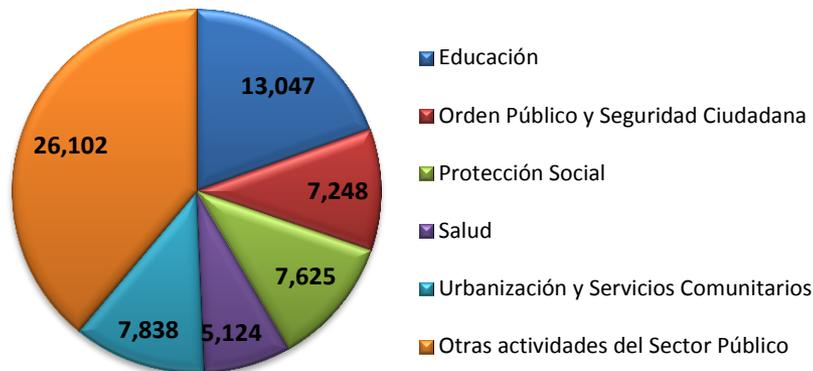
* Cifras preliminares

www.nostoca.gt



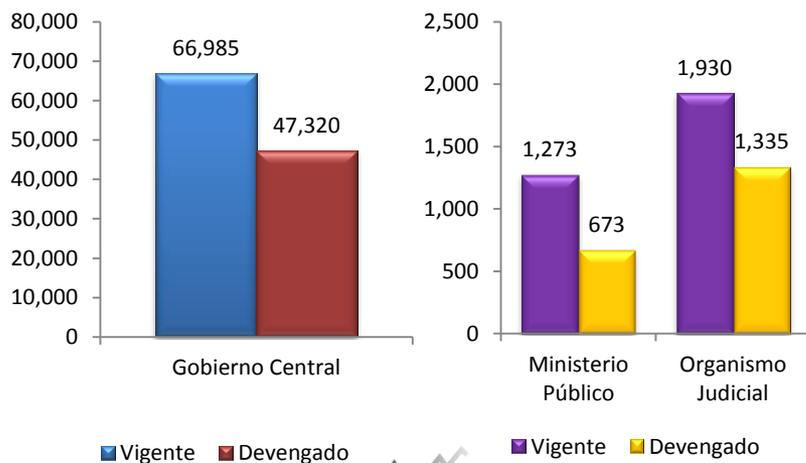
I. Presupuesto General de Ingresos y Gastos a octubre de 2013

Presupuesto vigente del Gobierno Central por finalidad a octubre de 2013
Cifras en millones de quetzales



Fuente: Icefi/Unicef con base en SICOIN

Ejecución presupuestaria del Gobierno Central, Ministerio Público y Organismo Judicial a octubre de 2013
Cifras en millones de quetzales



Fuente: Icefi/Unicef con base en SICOIN

El presupuesto público vigente del Gobierno Central asciende a octubre de 2013 a **Q 66,985.4 millones**.

A octubre de 2013 se observa una ejecución presupuestaria del Gobierno Central de **70.6%**.

Recaudación*

Los ingresos tributarios recaudados por parte de la Administración Central, a octubre de 2013, fueron **Q 38,992.4 millones**.

De estos ingresos recaudados, **Q 13,760.8 millones** corresponden a impuestos directos; **Q 24,171.4 millones** a impuestos indirectos y **Q 1,060.6 millones** a impuestos por clasificar.

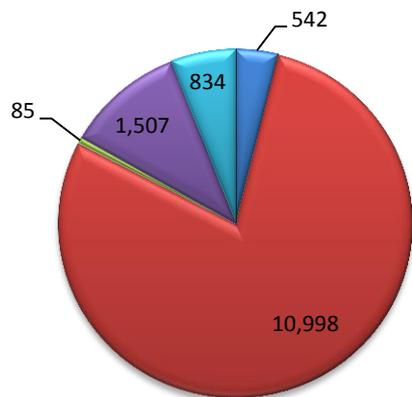
*Cifras preliminares a octubre de 2013.

Fuente: Ejecución de Presupuestos por Rubro, Fuentes y Sector, Sicoin.

II. Inversión Directa del Gobierno Central destinada a la niñez y adolescencia

Presupuesto vigente por finalidad vinculado directamente a la niñez y adolescencia a octubre de 2013

Cifras en millones de quetzales



Finalidad	Ejecución
Otras Finalidades	26.7%
Educación	77.1%
Orden Público y Seguridad Ciudadana	67.8%
Protección Social	46.3%
Salud	75.0%

Fuente: Icefi/Unicef con base en SICOIN

La inversión destinada a la niñez y adolescencia

La población de Guatemala es relativamente joven, para 2013 aproximadamente **7.3 millones (47.5%)** son niños, niñas y adolescentes.

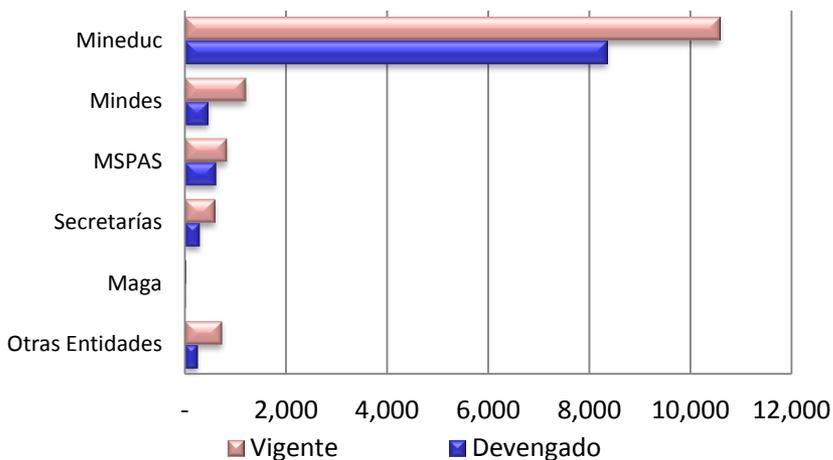
El presupuesto vigente destinado a niñez y adolescencia, a octubre de 2013, asciende a **Q 13,965.7 (3.3% del PIB)**. De este presupuesto se vislumbra una ejecución presupuestaria de **71.6%**.

De tal forma se prevé invertir en 2013 **Q 1,906.2** por cada niño, niña y adolescente, lo cual equivale a **Q 5.2 diarios**.

Persiste la **baja ejecución del bono seguro en salud y educación**, cuya ejecución a octubre 2013 se sitúa en **31.3% y 38.1%** respectivamente.

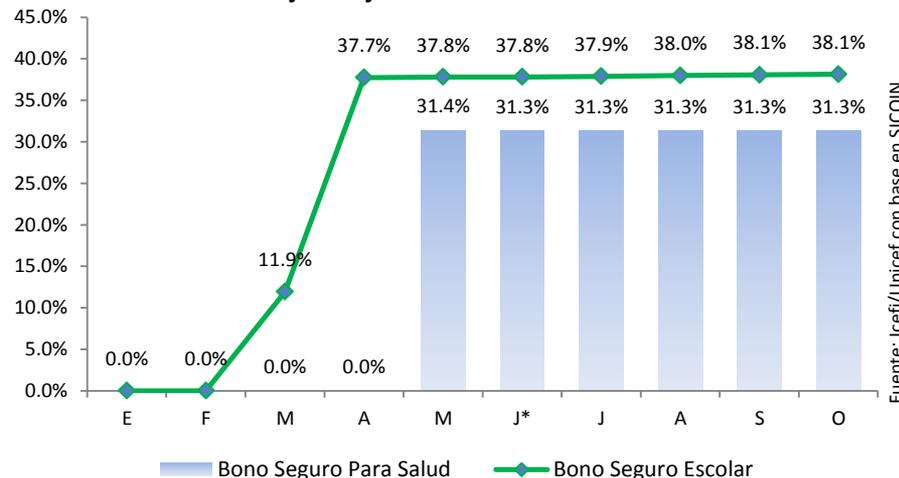
Presupuesto vigente del Gobierno Central vinculado directamente a la niñez y adolescencia a octubre de 2013

Cifras en millones de quetzales



Fuente: Icefi/Unicef con base en SICOIN

Bono Seguro del Ministerio de Desarrollo Social Porcentaje de ejecución mensual a octubre de 2013



Fuente: Icefi/Unicef con base en SICOIN

*Nota: A partir del mes de junio se incluyen los datos del bono seguro escolar fideicomiso y bono seguro para la salud fideicomiso.

III. Gasto público del Gobierno Central orientado a nutrición

Gasto público del Gobierno Central orientado a nutrición

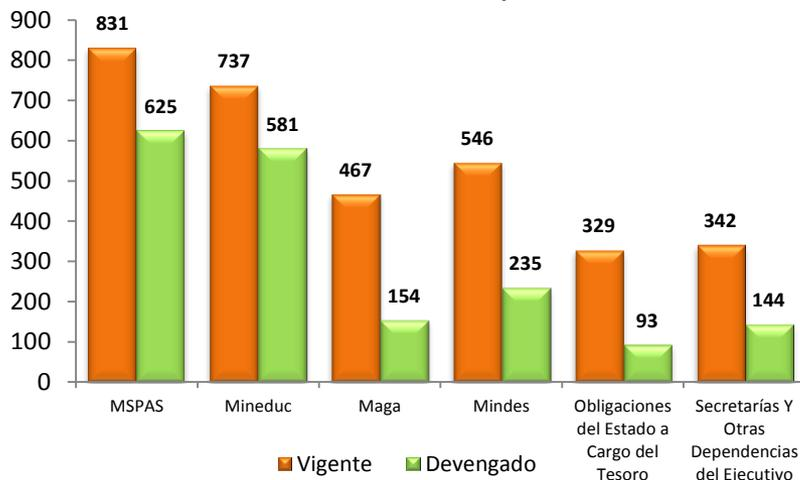
Guatemala es uno de los países más desiguales del mundo; un ejemplo de ello es que la tasa de desnutrición crónica en menores de 5 años es de **49.8%**. Guatemala es el país de América Latina y el Caribe con mayor desnutrición crónica y el sexto a nivel mundial.

La desnutrición crónica infantil se refiere al retardo de crecimiento en niñas y niños menores de cinco años de edad, siendo una manifestación de los grandes problemas de Guatemala. El impacto de la desnutrición sobre el desarrollo infantil representa una cadena perpetua no sólo para este grupo poblacional, sino para todo el país.

El presupuesto público vigente del Gobierno Central orientado a nutrición asciende a octubre de 2013 a **Q 3,253.1 millones**, con una ejecución presupuestaria **56.3%**. Dicho presupuesto se integra por aquellas asignaciones efectuadas a programas tales como: refacción escolar, prevención de la desnutrición, y, prevención de la mortalidad materna y neonatal, entre otros.

Presupuesto vinculado a nutrición a octubre de 2013

Cifras en millones de quetzales

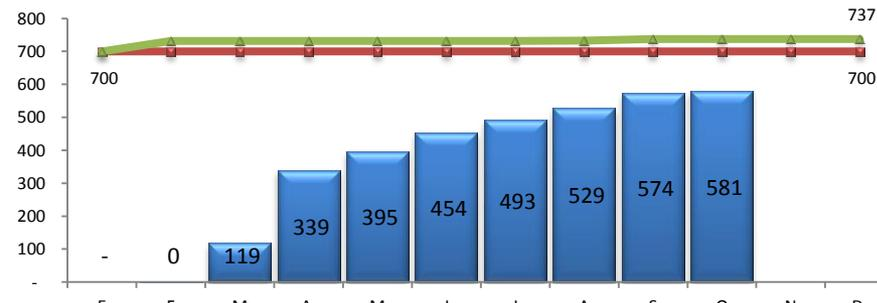


www.icefi.org



Refacción Escolar (MINEDUC)

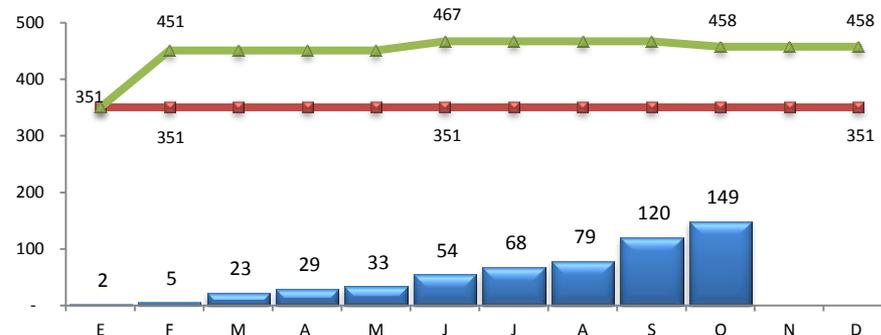
Cifras en millones de quetzales



Fuente: Icefi/Unicef con base en SICOIN

Apoyo para Consumo Adecuado de Alimentos (MAGA)

Cifras en millones de quetzales



Fuente: Icefi/Unicef con base en SICOIN

Prevención de la Desnutrición Crónica (MSPAS)

Cifras en millones de quetzales



Fuente: Icefi/Unicef con base en SICOIN

www.nostoca.gt



IV. Presupuesto destinado a la Seguridad y Justicia en Guatemala

Presupuesto en seguridad y justicia del Gobierno Central, Ministerio Público (MP) y Organismo Judicial (OJ) a octubre de 2013
Cifras en millones de quetzales



Fuente: Icefi/Unicef con base en SICOIN

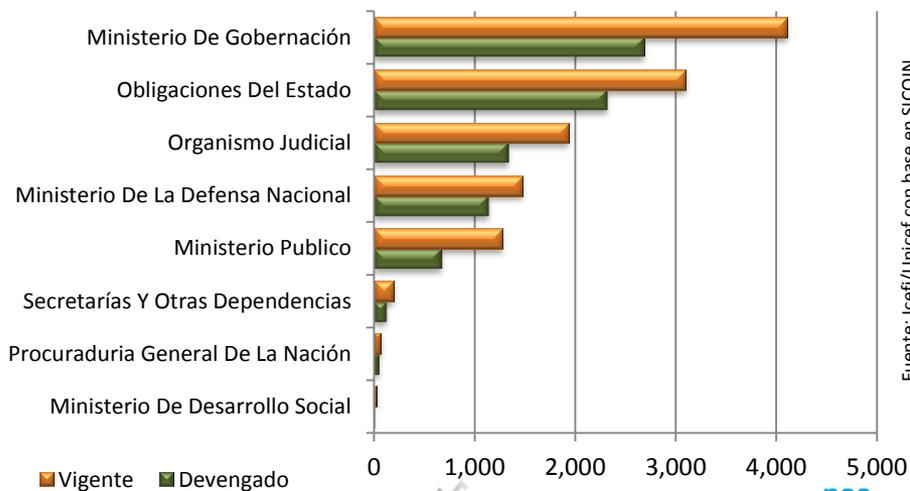
El presupuesto del Gobierno Central, MP Y OJ vinculado a seguridad y justicia

La impunidad se define como la falta de sanción penal para los delitos cometidos. Según la CICIG el **75.0%** de los delitos quedan en la impunidad.

El presupuesto público, vigente a octubre de 2013, en seguridad y justicia se sitúa en **Q 12,139.0 millones**, con una ejecución presupuestaria **68.6%**.

Por su parte, el MP registra una ejecución presupuestaria del **52.9%** y el OJ de **69.2%**.

Presupuesto ejecutado en Seguridad y Justicia Según instituciones a octubre de 2013
Cifras en millones de quetzales



Fuente: Icefi/Unicef con base en SICOIN

Principales alzas y bajas en seguridad

En comparación con septiembre de 2013, el programa de prevención de la delincuencia, ejecutado por el Ministerio de Desarrollo Social, ha sufrido recortes por **Q 5.6 millones**, y muestra una ejecución de **41.3%** a octubre 2013.

El Ministerio Público ha disminuido el presupuesto vigente para el programa de actividades centrales (coordinación general y servicios administrativos, entre otros) por **Q3.3 millones**, los cuales han sido reasignados a los programas persecución penal y pública (**Q 2.6 millones**) e investigaciones (**Q 0.6 millones**).



www.icefi.org



www.nostoca.gt





Conozca más sobre la inversión en la infancia en nuestra página web www.nostoca.gt, su versión optimizada para tablets y próximamente en su versión móvil para iPhone, BlackBerry y Android.

